

## RELEASE NOTES - Moovapps Process 15.4

Ce document décrit les corrections et améliorations apportées par la version 15.4 de Moovapps Process.

### Moovapps Process 15.4

#### Bugs et problèmes corrigés

##### Administration

Contexte	Problème	Impact	Référence
Rapports	Les écrans d'administration des rapports rencontrent des problèmes d'affichage de certaines options avec la skin Workplace.		56510 58663

##### Espace documentaire

Contexte	Problème	Impact	Référence
WebDAV	Le fichier de log du serveur remonte souvent l'erreur « 2018-07-31 14:14:54,358 ERROR [org.apache.catalina.core.ContainerBase.[jboss.web].[/ocalhost].[/moovapps].[VDocFileCenterWebDAV]] Servlet.service() for servlet VDocFileCenterWebDAV ».		58235

##### Migration

Contexte	Problème	Impact	Référence
Documentation	Il manque des informations concernant la mise à jour des fichiers uriworkemap.properties et uriworkemap.template lors de la migration de Moovapps Process.	Un avertissement a été ajouté au setup d'installation.	55558 50579
Listes de type réservoir de données	Problème de perte des liens entre les listes de type Réservoir de données et les tables associées.		55225

##### Portail

Contexte	Problème	Impact	Référence
Affichage	L'accès au diagramme d'aide des processus n'est plus disponible avec la skin Workplace.		52145
Portlet	Les portlets affichées dans le portail ne fonctionnent pas.		58733

## Processus

Contexte	Problème	Impact	Référence
Connecteur Annuaire	Problème de lenteur lors de l'ajout d'un utilisateur dans un groupe de l'annuaire.		60401
Formulaire	L'upload de plusieurs fichiers dans une pièce jointe oublie des fichiers.		56318
Formulaire	Lors de la fermeture d'un formulaire de processus un message demande à l'utilisateur s'il souhaite sauvegarder ses modifications alors qu'aucun changement n'a été fait.		57113 59719
Formulaire	Le lien des champs personnalisables EnhancedUrlField utilisés dans un tableau dynamique ne fonctionne pas si l'url contient une apostrophe.		57719
Formulaire	La formule de calcul SOMME ne fonctionne plus avec les tableaux dynamiques.		58579
Valorisation	La valorisation Aspose de documents Word avec des images génère des documents de taille beaucoup trop importante.		59683

## Rapport

Contexte	Problème	Impact	Référence
Rapport BIRT	Problème d'accès à un rapport BIRT avec le protocole https et l'utilisation d'un reverse proxy.		60989

## Sites Web

Contexte	Problème	Impact	Référence
Navigation	Retour intempestif au portail lors de la navigation dans un site Web.		59761
Thème	Impossible de mettre à jour le thème personnalisé d'un site.		58345
Vues de processus	La désactivation des filtres sur les vues de processus ne fonctionne pas.		60295

## Studio de conception

Contexte	Problème	Impact	Référence
Connecteur Base de données	Dysfonctionnement de l'écran de paramétrage du service Valorisation de liste.		59523
Multilingue	L'export des clés de traduction ne fonctionne plus.		58231

## Documentation

## Livraison des documents suivants

- Guide installation et configuration Moovapps Process
- Guide Concepteur Moovapps Process
- Guides Administrateurs Moovapps Process et Sites web
- Guide Utilisateur Moovapps Process
- Guide Animateur Sites web
- Guide administrateur Gestion des rapports

## Problèmes connus

### Configurateur

- Des problèmes d'affichage des champs de saisie ont été constatés dans le configurateur Moovapps Process sur les systèmes Ubuntu et Linux. Pour ne pas être gêné par ces problèmes, il est conseillé de passer en affichage plein écran.

### Connecteur Envoi d'une invitation

- Avec les serveurs de messagerie Lotus Domino, si le destinataire de l'e-mail d'invitation en est également l'expéditeur, l'e-mail n'est pas envoyé.

### Espace documentaire

- L'utilisation du protocole WebDAV comporte quelques problèmes qu'il faut connaître.
  - Dans un contexte d'authentification basique de l'utilisateur
    - Avec Microsoft Office© 2013 :
      - L'utilisateur doit s'authentifier lorsqu'il ouvre un document ;
      - Avec Word, l'utilisation de la fonction « Enregistrer sous » pour enregistrer le document directement dans un répertoire d'un espace documentaire accessible en WebDAV provoque l'affichage d'un message d'erreur « Echec du téléchargement ». Cependant, le document a bien été enregistré.
    - Avec Microsoft Office© 2016
      - Seuls les sites Web configurés en accès «https» permettent l'édition des fichiers avec Microsoft Office© 2016.
      - L'enregistrement après modification d'un fichier associé à un type de document provoque la perte des attributs documentaires.
    - Après une tentative de suppression d'un fichier sans autorisation, le fichier n'apparaît plus dans l'explorateur de fichiers mais la suppression n'a pas eu lieu.
  - Dans un contexte d'authentification Kerberos
    - Après une tentative de suppression d'un fichier sans autorisation, le fichier n'apparaît plus dans l'explorateur de fichiers mais la suppression n'a pas eu lieu.
- Avec le navigateur Google Chrome, au cours de certaines opérations sur des dossiers ou des fichiers dans un espace documentaire, il est possible que le navigateur propose l'option « Empêcher cette page de générer des boîtes de dialogue supplémentaires ». Il est fortement déconseillé de cocher cette option dans le cadre de l'utilisation de Moovapps Process au risque de provoquer des dysfonctionnements de l'application.

### Formulaires

- Le copier-coller de parties d'un formulaire d'un groupe de processus dans un formulaire d'un groupe de processus différent ne conserve pas les associations contrôle graphique – champ. Seuls la mise en forme et les contrôles graphiques sont conservés.

### Reporting

- Pour visualiser des indicateurs sur un paramètre précis, il faut cocher ce paramètre dans la fenêtre. Les indicateurs sont alors mis à jour avec les données liées à ce paramètre. Après désélection de tous les paramètres, le rafraichissement de certains indicateurs ne se fait pas correctement.

### Skin

À partir de la version 15.2.0, deux nouveaux suffixes sont disponibles pour les fichiers de skin spécifiques :































- « `_chrome` » cible uniquement le navigateur Google Chrome
- « `_edge` » cible uniquement le navigateur Microsoft Edge

Les fichiers de skin spécifiques « `_safari` » ne sont plus pris en compte par le navigateur Google Chrome et sont uniquement chargés par le navigateur Safari.

Afin de conserver les personnalisations spécifiques au navigateur Google Chrome (jusqu'ici réalisées dans les fichiers suffixés « `_safari` »), il faut dupliquer le contenu de ces fichiers dans de nouveaux fichiers suffixés « `_chrome` ».

Exemple :



Avant	Après
 <code>blocks.css</code>	 <code>blocks.css</code>
 <code>elements.css</code>	 <code>elements.css</code>
 <code>elements_firefox.css</code>	 <u><code>elements_chrome.css</code></u>
 <code>elements_msie.css</code>	 <u><code>elements_edge.css</code></u>
 <code>elements_msie_70.css</code>	 <code>elements_firefox.css</code>
 <code>elements_msie_80.css</code>	 <code>elements_msie.css</code>
 <code>elements_safari.css</code>	 <code>elements_msie_70.css</code>
 <code>layout.css</code>	 <code>elements_msie_80.css</code>
 <code>layout_firefox.css</code>	 <code>elements_safari.css</code>
 <code>layout_modernie.css</code>	 <code>layout.css</code>
 <code>layout_msie_70.css</code>	 <u><code>layout_chrome.css</code></u>
 <code>layout_msie_90.css</code>	 <u><code>layout_edge.css</code></u>
 <code>layout_msie_100.css</code>	 <code>layout_firefox.css</code>
	 <code>layout_modernie.css</code>
	 <code>layout_msie_70.css</code>
	 <code>layout_msie_90.css</code>
	 <code>layout_msie_100.css</code>

## Utilisation

- Le changement d'étape peut parfois être bloqué sans messages d'erreurs. Ce problème est certainement dû à un champ caché comportant des données invalides (exemple : champ contenu dans la section "Informations"). Pensez alors à afficher toutes les parties du formulaire, y compris la section « Informations ».